

HƯỚNG DẪN SỬ DỤNG ENDNOTE ONLINE

ENDNOTE ONLINE GUIDELINES

I. Giới thiệu EndNote Online/ Introduction to Endnote Online

Endnote online là một công cụ quản lý thư mục trích dẫn, cho phép bạn thực hiện một số thao tác sau:

- Thu thập, lưu trữ và quản lý tài liệu tham khảo;
- Tạo danh sách tài liệu tham khảo theo cách thủ công;
- Tìm kiếm và nhập tài liệu tham khảo từ các hệ thống thư viện và cơ sở dữ liệu trực tuyến;
- Tạo ra các thư mục, thư mục con và chia sẻ cho với người khác.
- Chèn tài liệu tham khảo và tạo lập tự động các bảng mô tả thư mục cho các sản phẩm khoa học trong ứng dụng soạn thảo văn bản bằng cách sử dụng tính năng trích dẫn trong quá trình viết.

Endnote online is a bibliographic management tool that allows you to:

- Record, store and manage references
- Add references manually
- Search and import references from online databases and library catalogues
- Create subgroups of references and share these groups with others
- Insert references and automatically create bibliographies for your works in microsoft word using a feature called Cite while you write

II. Tạo tài khoản/Create an account

In order to use Endnote Online you will need to create an account in the database Web of Science

1. Truy cập vào trang chủ của Thư viện tại <https://lib.tdtu.edu.vn/>
2. Chọn Web of Sciences tại Thanh truy cập nhanh:
3. Click on Endnote

In order to use Endnote Online you will need to create an account in the database Web of Science

1. Visit Library's home page at <https://lib.tdtu.edu.vn/>
2. Click Web of Science at Quick Access
3. Click on Endnote

4. **Chọn Register/Click Register to create new account**

Sign in to continue with EndNote

Email address

Password

[Forgot Password?](#)

Sign in

or sign in using



Not a member yet?

Register

OR

CLICK HERE

By signing in, you acknowledge and agree to our [Terms of Use](#) and [Privacy Statement](#).

Need help? [Contact EndNote Customer Care](#).

5. **Hoàn thành biểu mẫu đăng ký/Fill in following form and click register**



Email address

Password

Re-enter password

First Name

Last Name

Register

or register using



Already a member?

Sign in

OR

III. Hướng dẫn sử dụng/How to use

1. Đăng nhập/Sign in



Sign in to continue with EndNote

Email address

Password



[Forgot Password?](#)

Sign in

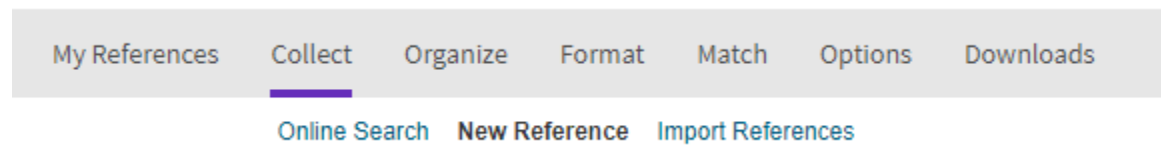
or sign in using



2. Tìm kiếm tài liệu và trích dẫn thông tin tài liệu/Collect bibliographic data

2.1 Nhập thủ công trích dẫn thông tin tài liệu/ Create manually

- Tại giao diện Endnote Online, chọn **Collect => New Reference**



- Nhập thông tin của tài liệu/add information of documents

New Reference

**Bibliographic
Fields:**

Cancel

Reference Type:

Generic ▼

Author:

Use format Last Name, First name. Enter each name on a new line.

Title:

Year:

Secondary Author:

Secondary Title:

Place Published:

Publisher:

Volume:

Number of Volumes:

Number:

Pages:

Section:

Tertiary Author:

Tertiary Title:

Edition:

Note: The above fields are needed for most bibliographic styles.

2.2 Thu thập thông tin mô tả từ hệ thống của Thư viện/insert document's bibliographic data

- Xem chi tiết tại đây/see more details at: https://www.youtube.com/watch?v=8_bp4XP-21w&feature=emb_logo

Information technology for management

Henry C. Lucas

7th ed., New York : McGraw-Hill, 2000

● Digital Resources/Online E-Resources

[View Online](#)

[Details](#)

[Reviews](#)

[External Links](#)

Actions	
Add to My Research	☆
E-mail	✉
Print	🖨
Permalink	🔗
Citation	“”
EasyBib	☆
EndNote	☆
RefWorks	☆
Delicious	🍷
Export RIS	☆
Export BibTeX	☆

Title: Information technology for management

Author: Henry C. Lucas

Subjects: Information technology -- Management Information -- Management -- Công nghệ thông tin -- Quản lý thông tin -- Quản lý

Publisher: New York : McGraw-Hill

Creation Date: 2000

Format: xix, 730 p..

Language: English

- Đăng nhập EndNote online/Sign in EndNote online



Sign in to continue with EndNote

Email address

Password



[Forgot Password?](#)

Sign in

or sign in using



- Thông báo import tài liệu vào EndNote online thành công/Primo import results successfully

Primo Import Results

Number of records imported: 1

2.3 Trích dẫn thông tin tài liệu từ danh mục thông tin tài liệu có sẵn tại cơ sở dữ liệu Web of Science

- Truy cập vào trang chủ của Thư viện tại <https://lib.tdtu.edu.vn/>
- Chọn Web of Sciences tại Thanh truy cập nhanh
- Đánh dấu tài liệu cần được trích dẫn -> Tại **Export**, chọn EndNote Online

- Visit Library's home page at <https://lib.tdtu.edu.vn/>
- Click Web of Science at Quick Access
- Mark documents should be cited => **Export** => **Endnote Online**

☐ Select Page

Export...
 Add to Marked List

☒ 1. **Understa**
 By: Liu, Yu
 TRANSP
 DEC 20 202
 Free

EndNote Desktop
EndNote Online
 Other File Formats
 Claim on Publons - track citations
 InCites
 Print
 Email
 Fast 5K

☐ 2. **Perceptio**
 By: Hill, Gr
 PHYSICAL EDUCATOR-US
 Volume: 77 Issue: 1 Pages: 29-41 Published: WIN 2020
 Full Text from Publisher View Abstract

geodemographics to facilitate public transport planning
 Volume: 16 Issue: 1 Special Issue: SI Pages: 76-103 Published:

Analyze Results
 Citation Report feature not available. [?]
 Times Cited: 1
 (from Web of Science Core Collection)
 Usage Count

arding the Use of Technology in Their Classrooms
 Times Cited: 0
 (from Web of Science Core Collection)
 Usage Count

- Đăng nhập bằng tài khoản EndNote/Sign in with EndNote account (if any)

Sign In
 ✕

E-mail Address:

Password:

Sign In | Cancel


☐ Keep me signed in

[Forgot Password](#)

[Register](#)

To create and access the *EndNote* Library, please sign in or register.
 Creating an *EndNote* Library lets you:

- Add references to your *EndNote* Library directly from *Web of Science*
- Organize references into folders for access and use at any time
- Create formatted reference lists in a variety of publishing styles
- Access your *EndNote* Library from any computer at your institution

Export Records to EndNote Online 

☒ You have selected 1 result for export

☐ All records on page

☐ Records from: to

No more than 500 records at a time.

Record Content:

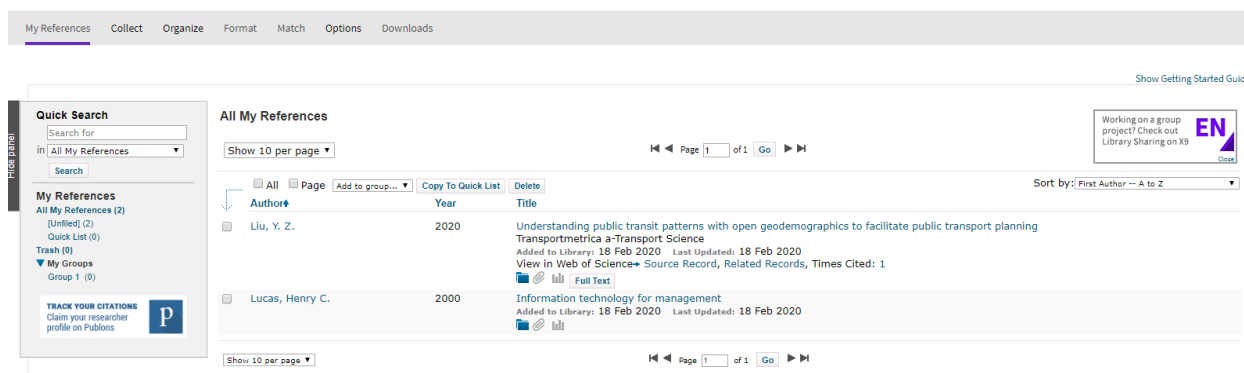
[Cancel](#) [Export](#)

- Tài liệu đã được thêm vào EndNote Online sẽ có biểu tượng EndNote bên cạnh/ If you succeed, the Endnote icon will appear next to the document

- ☐ 1. [Understanding public transit patterns with open geodemographics to facilitate public transport planning](#)
-  By: Liu, Yunzhe; Cheng, Tao
TRANSPORTMETRICA A-TRANSPORT SCIENCE Volume: 16 Issue: 1 Special Issue: SI Pages: 76-103 Published:
DEC 20 2020
- [Free Full Text from Publisher](#) [View Abstract](#) ▼

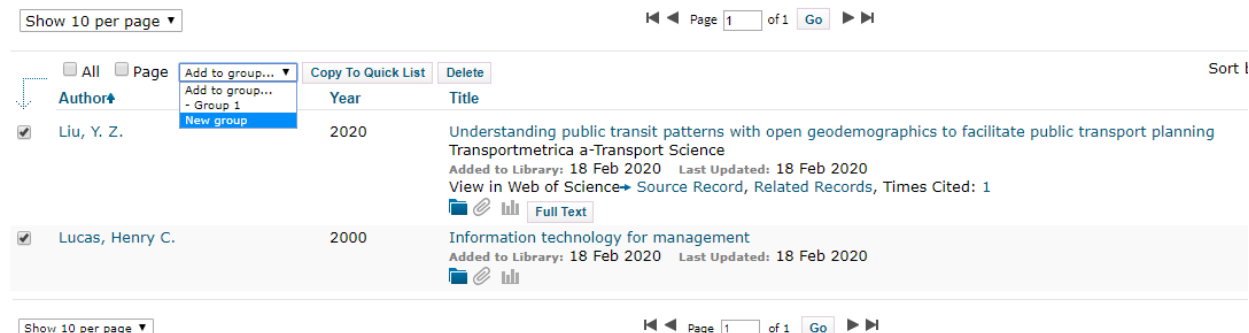
3. Kiểm tra và trích xuất tài liệu được trích dẫn/ Check and export Citations

- Vào EndNote Online kiểm tra tại mục **My Reference/Access to Endnote** and see “My Reference”



- Tạo group để quản lý danh mục tài liệu/Create group

All My References

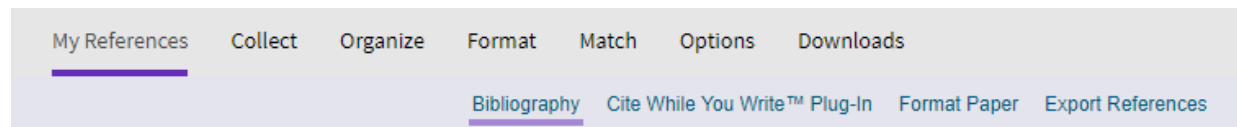


- Đặt tên cho group mới/Name of new group

www.myendnoteweb.com cho biết

Enter a New Group name and click 'OK'

- Vào **Format** -> **Bibliography** để xuất danh mục tài liệu trích dẫn



- Chọn **Group** cần xuất trích dẫn tại mục **References**, Định trích dẫn tại mục **Bibliographic style**, Định dạng file tại mục **File format** -> Chọn **Save**

Bibliography

References:

Bibliographic style: [Select Favorites](#)

File format:

- Kết quả sau khi Save danh mục thông tin tài liệu cần được trích dẫn/See results



- Liu, Y. Z., & Cheng, T. (2020). Understanding public transit patterns with open geodemographics to facilitate public transport planning. *Transportmetrica a-Transport Science*, 16(1), 76-103. doi:10.1080/23249935.2018.1493549
- Lucas, H. C. (2000). *Information technology for management* (7th ed.. ed.). New York: New York : McGraw-Hill.