





# HƯỚNG DẪN GIA HẠN TÀI LIỆU

-  Bước 1: Truy cập [www.lib.tdt.edu.vn](http://www.lib.tdt.edu.vn), chọn “Gia hạn tài liệu”
-  Bước 2: Đăng nhập
-  Bước 3: Thực hiện lệnh “Gia hạn”
  - Để gia hạn tất cả tài liệu, chọn : “**Gia hạn tất cả**”
  - Để gia hạn từng tài liệu, đánh dấu vào ô ☐ trước mỗi tài liệu muốn gia hạn, sau đó chọn “ **Gia hạn tài liệu lựa chọn**”
-  Bước 4: Xem **hạn trả mới** sau khi gia hạn thành công.

## Lưu ý:

- Gia hạn không thành công với các trường hợp sau:*
- Tài liệu trễ hạn.
  - Tài liệu đang có người chờ mượn



Tin tức & Sự kiện



**Lễ khánh thành thư viện Mới**  
Sáng ngày 22/05/2017, Trường đại học Tôn Đức Thắng tổ chức Lễ khánh thành Thư viện bao gồm nhiều dịch vụ mới phục vụ nhu cầu nghiên cứu cho Giảng viên và Sinh viên của Trường.

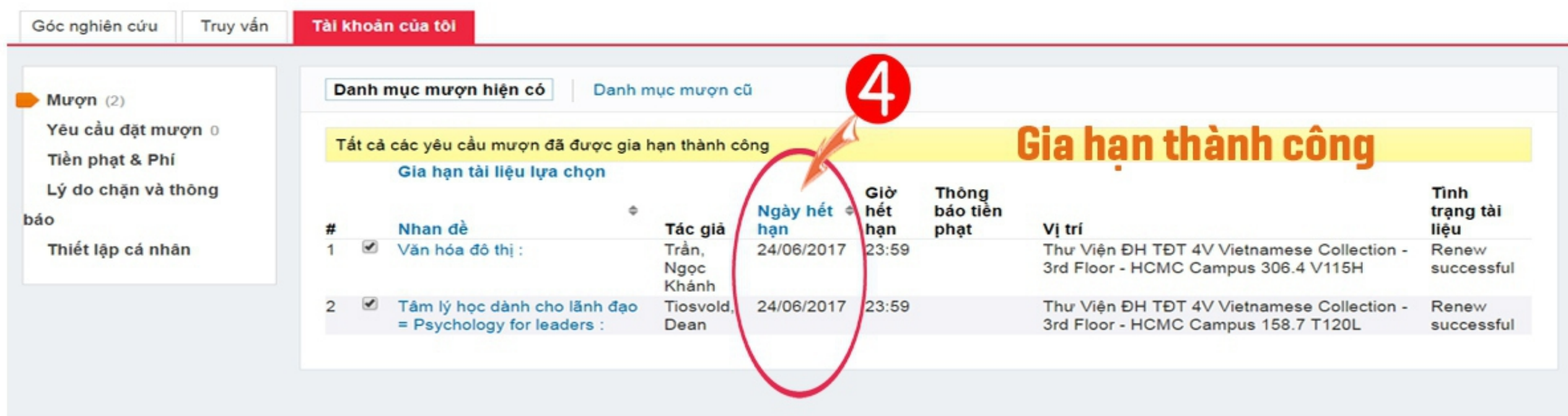
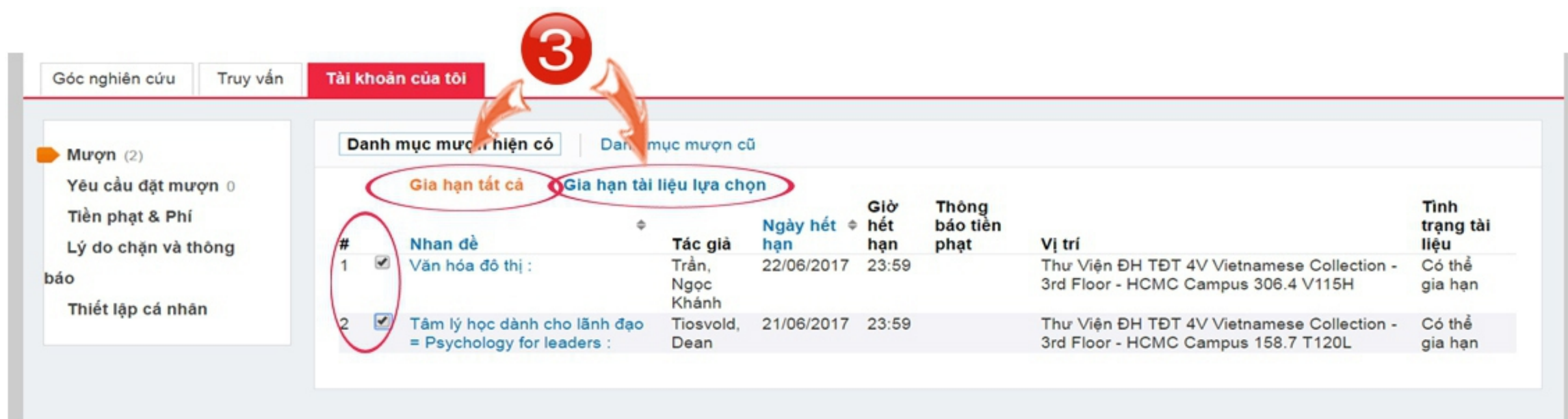
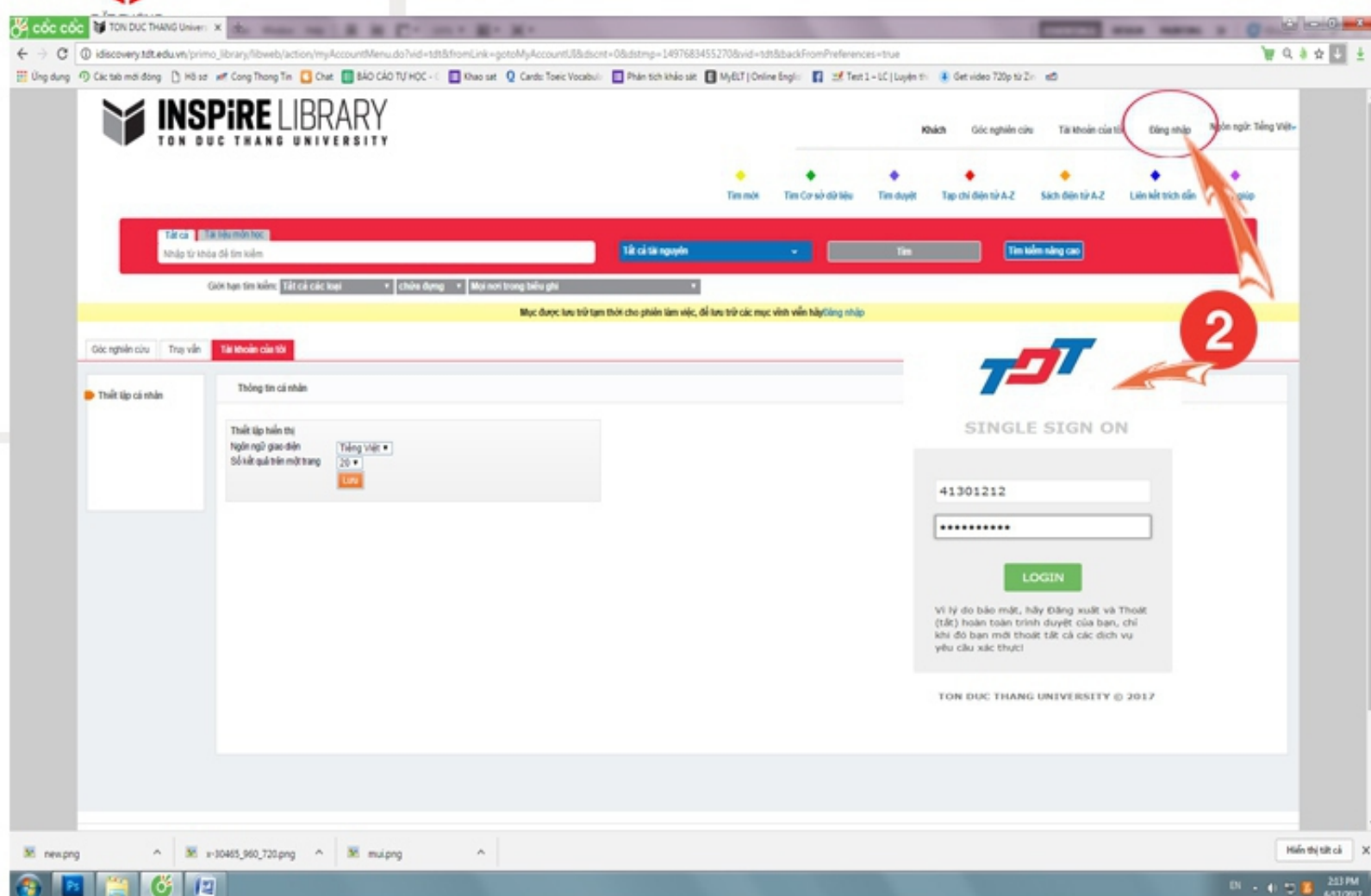
[ĐỌC THÊM](#)



Giới thiệu tài liệu mới

**Khoa học thiên định**  
Cuốn sách là tập hợp những kiến thức về lợi ích của việc ăn chay, thiên định và sức khỏe. Con người muốn khỏe mạnh, sống lâu thì sức khỏe đó phải xuất phát từ trong tâm. Tâm có an thì mới cảm thấy hạnh phúc.

[XEM THÊM](#)



Lưu ý:

- Xem hạn trả mới sau khi gia hạn thành công
- Trường hợp gia hạn không thành công, vui lòng liên hệ email, điện thoại, facebook, livechat để được cán bộ thư viện hỗ trợ.



thuvien@tdt.edu.vn



www.facebook.com/ThuvienDHTDT/



[84-028] 37 755 057



Livechat